


# Nowa wersja aplikacji MS Teams



2024

# Informacja po uruchomieniu

Microsoft Teams

**NEW**

**Twoja organizacja zainstalowała nową wersję aplikacji Teams i jest ona gotowa do użycia.**

**Przełącz teraz**

Przełącz, gdy nie używasz aplikacji Teams

**Czy chodziło Ci o otwarcie nowej aplikacji Teams?**

Przejsście do wersji klasycznej spowoduje rozłączenie aktualnie prowadzonych rozmów.

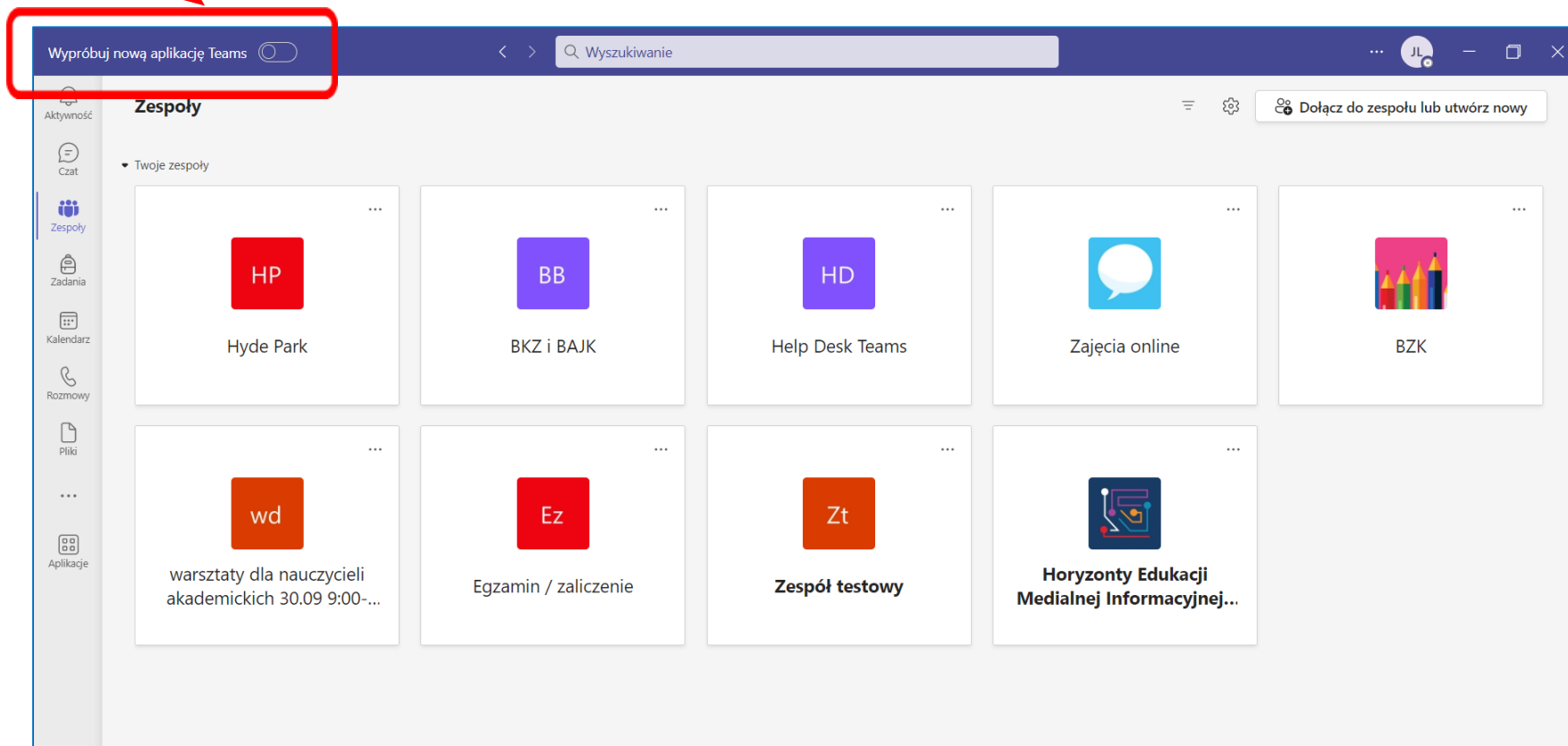
**Tak, przejdź do nowej aplikacji Teams**

Nie, przejdź dalej

Po uruchomieniu aplikacji użytkownikowi pojawia się ekran nakłaniający do przełączenia się na nową wersję MS Teams

# Włączenie nowej wersji

Gdy mamy otwartą wersję klasyczną, możemy przełączyć się na nową, przesuwając w prawo suwak **Wypróbuj nową aplikację Teams**, widoczny na górnej granatowej belce





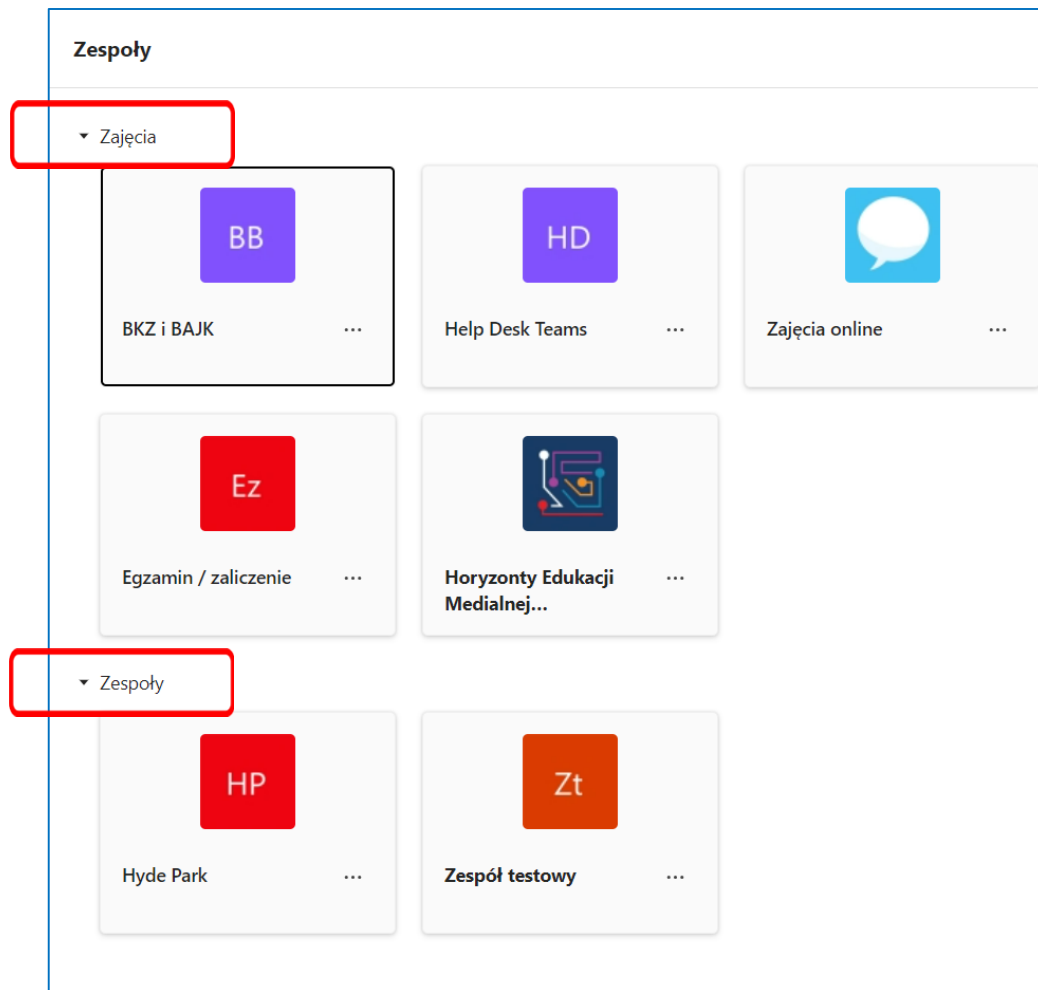
# Co nowego?

- aplikacja jest **szybsza, prostsza i bardziej elastyczna**
- pozwala na **szybsze odpowiadanie na wiadomości czatu**
- można **szybciej dołączać do spotkań i połączeń przy mniejszym naładowaniu baterii i pamięci**
- można poruszać się za pomocą **mniejszej liczby kliknięć**

# Nowy widok zespołów

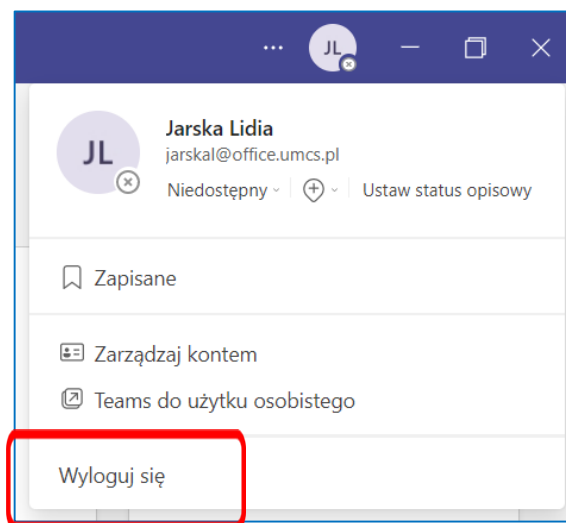
Ze wszystkich zespołów zostały wyodrębnione te, przy tworzeniu których właściciel wybrał typ zespołu „**Zajęcia**”, czyli o charakterze edukacyjnym

Drugą grupę stanowią **pozostałe typy zespołów** („Społeczność zawodowa”, „Inny”, np. zespoły rad naukowych Instytutów, zespoły pracowników dziekanatów itp.)

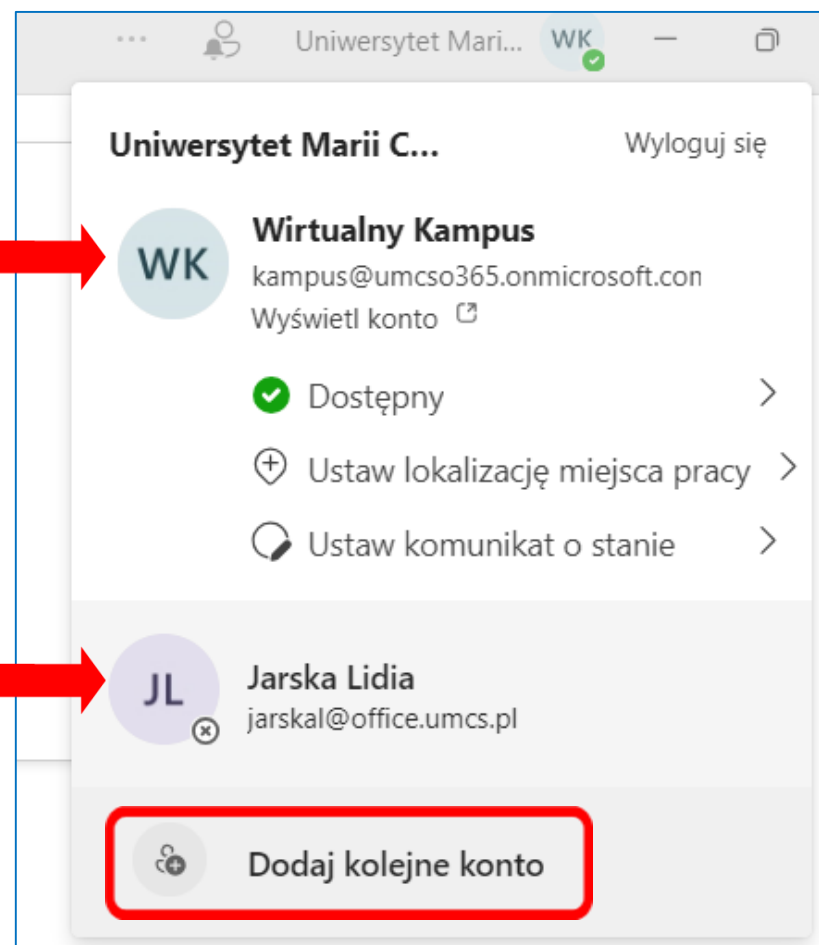


# Wiele kont służbowych w jednej aplikacji

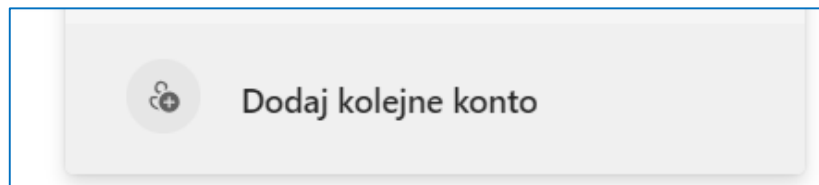
W wersji klasycznej należy wylogować się i zalogować na inne konto



W nowej wersji po kliknięciu w okrąg ze swoimi inicjałami użytkownik może dodać **wiele kont** i **przełączać się między nimi**



# Wiele kont służbowych w jednej aplikacji

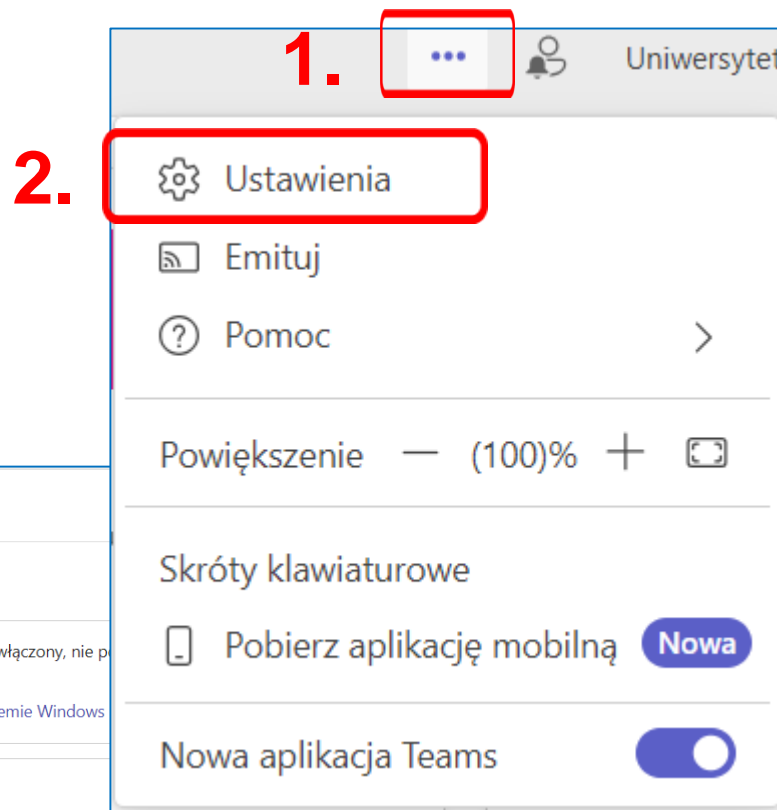
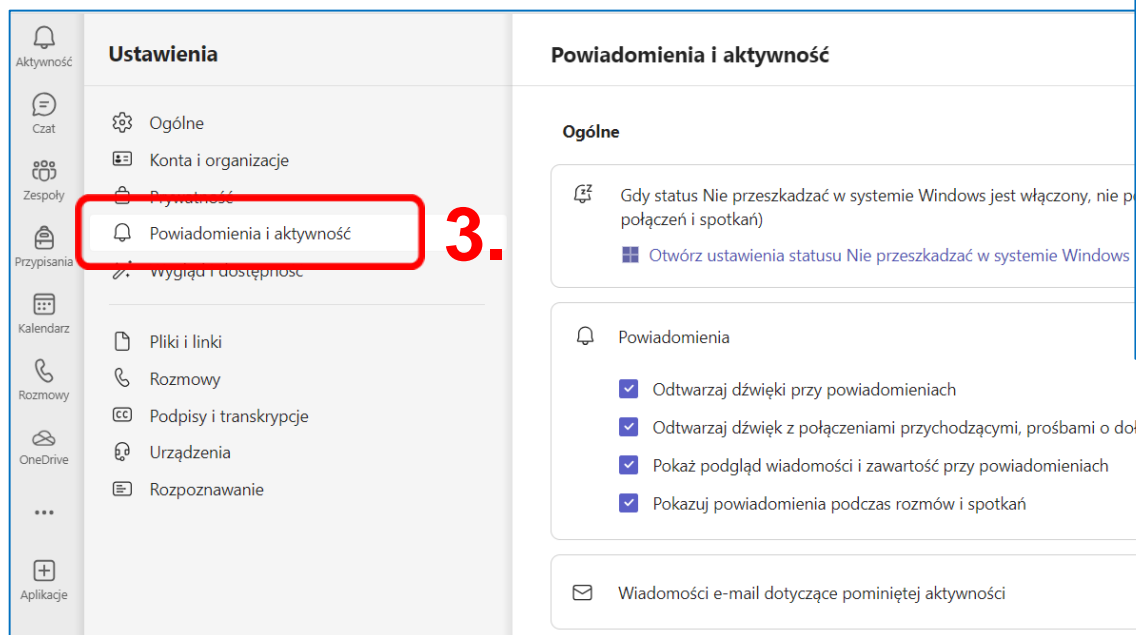


Dodanie wielu kont umożliwia:

- otrzymywanie **powiadomień w czasie rzeczywistym ze wszystkich kont**
- **uczestniczenie w czatach, spotkaniach i połączeniach na wielu kontach i w organizacjach bez opuszczania połączenia lub spotkania** w celu przełączenia kont/organizacji
- **ustawienie swojego statusu** dla każdego konta indywidualnie

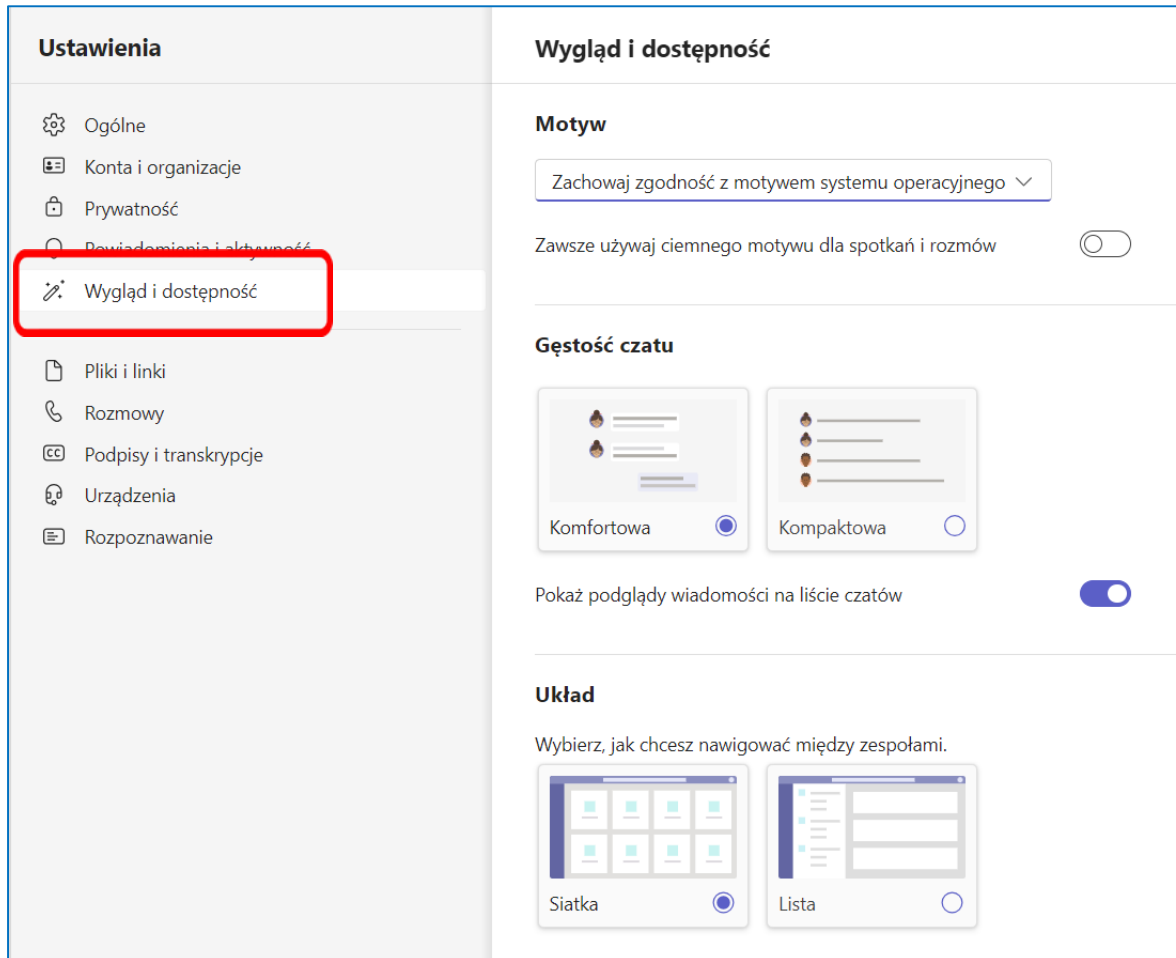
# Ustawienia konta - powiadomienia

Wejście w: ► *trzy kropki* ► *Ustawienia* ► *Powiadomienia i aktywność* pozwala na **dostosowanie powiadomień** o spotkaniach, wiadomościach na czacie itp., co usprawnia pracę w aplikacji



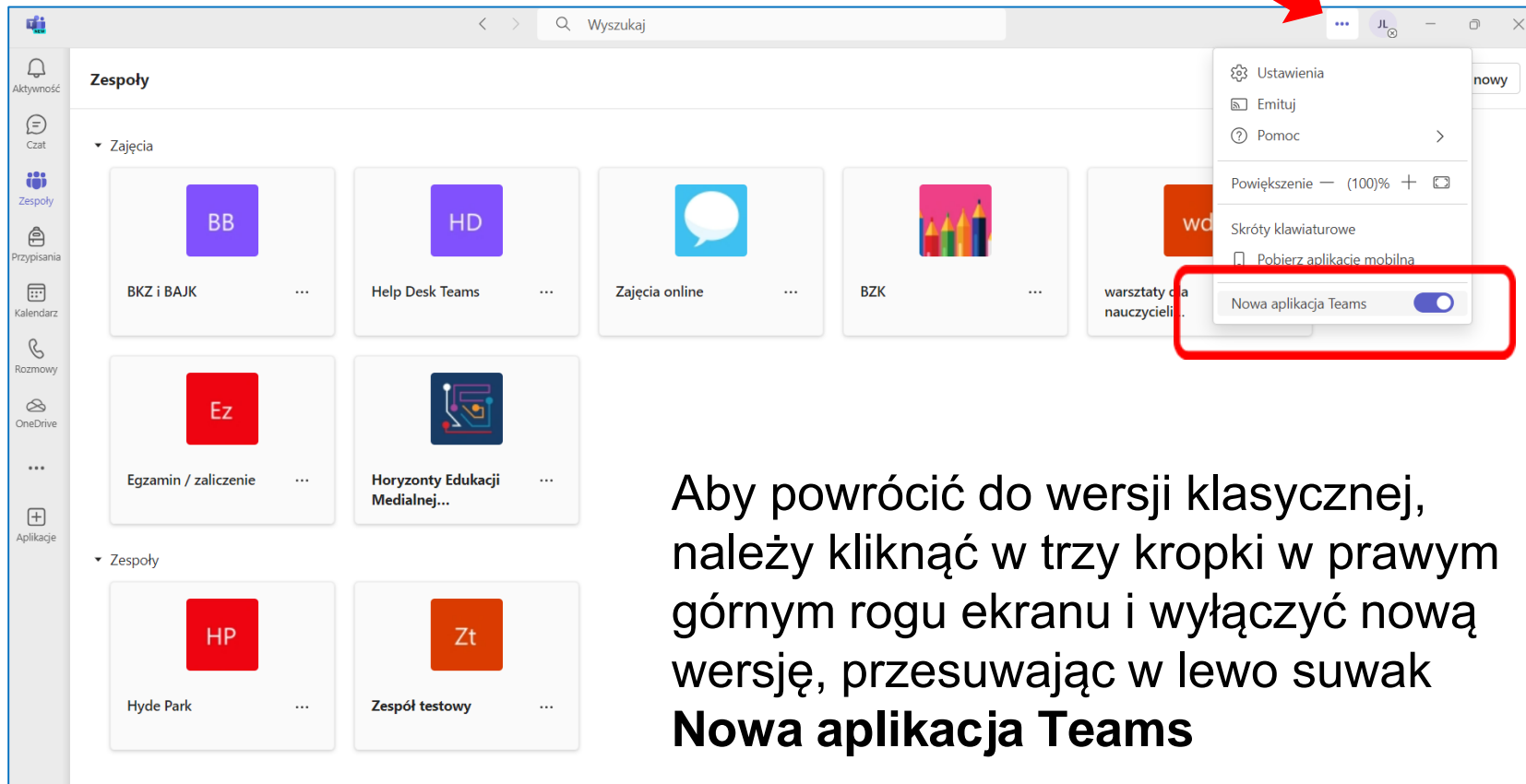


# Ustawienia konta - wygląd



Wejście w: ► *trzy kropki*  
► *Ustawienia* ►  
*Wygląd i dostępność*  
pozwala na  
**dostosowanie wyglądu interfejsu** do własnych potrzeb i preferencji, np. wybór motywu

# Powrót do klasycznej wersji



The screenshot shows the Microsoft Teams web interface. A red arrow points to the three-dot menu icon in the top right corner. The menu is open, showing options like 'Ustawienia', 'Emituj', 'Pomoc', 'Powiększenie', 'Skróty klawiaturowe', 'Pobierz aplikację mobilną', and 'Nowa aplikacja Teams'. The 'Nowa aplikacja Teams' toggle switch is highlighted with a red rectangle and is currently turned on.

Aby powrócić do wersji klasycznej, należy kliknąć w trzy kropki w prawym górnym rogu ekranu i wyłączyć nową wersję, przesuwając w lewo suwak **Nowa aplikacja Teams**

# **Biuro ds. Zdalnego Kształcenia**

tel. (81) 537 61 81

e-mail: [kampus@umcs.pl](mailto:kampus@umcs.pl)  
[office365@umcs.pl](mailto:office365@umcs.pl)

e-konsultacje